

学校図書充実事業

e-slip

操作マニュアル

令和3年4月

一財）島根県教職員互助会

## e-slip 利用について

e-slip はトーハン(株)が運用するインターネットを利用した図書の発注システムです。

URL <https://www.eslip.jp/>

「e-slip」で検索しても、ヒットします。

### 1 パスワードの変更

#### ① 最初のログイン

e-slip に初めてログインするときのみ、初期パスワードから任意のパスワードへの変更が必要です。互助会通知文の「寄贈図書の申込方法が変わります！(e-slip ID/パスワードのお知らせ)」に記載されている「ユーザーID」、「初期パスワード」でログインしてください。

初期パスワードはすべて「00000」(ゼロ5つ)に設定されていますので、入力して「ログイン」をクリックします。

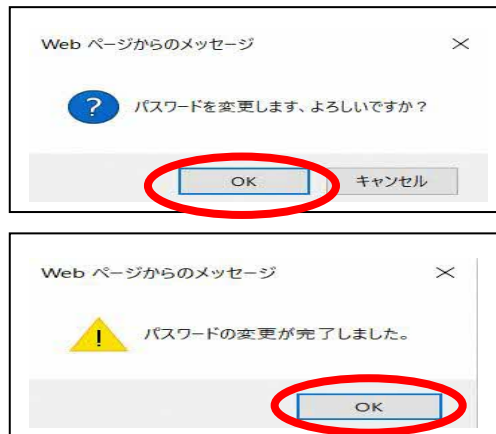
このサイトをお使いになるには、次の点にご注意ください。  
ブラウザの文字の大きさは「中」「小」「最小」の何れかでご覧下さい。  
JavaスクリプトとCookieを有効にしてください。  
また、PDF形式ファイル閲覧ソフトウェアが必要です。

#### ② パスワードを変更します。

ユーザID、古いパスワードには「00000」(ゼロ5つ)、新しいパスワードは、電話番号等覚えやすいものを入力し、「登録」をクリックします。

●パスワードは5桁以上、15桁以下で設定してください  
●容易に推測可能なパスワード(ユーザIDと同じ、誕生日etc)は避けて下さい

Web ページからのメッセージが2回出ますので、どちらも「OK」をクリックします。



③ 再度新しいパスワードでログイン

「初期パスワードの変更が完了しました。一度システムをログアウトし、新しいパスワードで再度ログインしておしてください」のメッセージが表示されます。

画面右上の「ログアウト」をクリックしてもう一度ログインしてください。



④ eslip/検索をクリックします。



## 2 図書の選択～発注の流れ

所属所が行う図書の注文手順は次のとおりです。

- ① 図書を選択する。
  - ② 選定候補の登録(p 4 参照)
  - ③ 選定リストの作成・修正(削除・追加)・印刷  
※ ①～③を繰り返し、発注する図書を選定し、選定リストを作成する。
  - ④ 選定リストの選択
  - ⑤ 発注商品の確認
  - ⑥ 発注書店の選択及び発注実行
- 発注完了

### ① 図書を選択する。



検索方法は、書名等で検索する「こだわり検索」、キーワードで検索する「キーワード検索」の他、「推薦図書検索」、「ISBN 検索」など、さまざまな方法があります。



たとえば「推薦図書検索」で、「読者対象」を選びます。

検索条件

書名  ●漢字 ○カナ 著者名  ●漢字 ○カナ

出版社名  NDC  選択 (前方一致)

小学生件名  中学生件名

ISBN  (前方一致)

出版年月  年  月 ~  年  月

読者対象 ☐ 教師 ☐ 高校 ☐ 中学 ☐ 小高  
☒ 小中 ☐ 小低 ☐ 幼児

検索 クリア

希望の図書があれば、左の□をクリックして☑（チェック）を入れます。

並び順変更 [2 出版年月(降順)] 変更

該当データが10000件を超えました  
 件数:10000件 ページ(1/500)

一括して選定したい場合はまとめてチェック [すべてチェック](#) [解除](#) [まとめて選定候補へ](#)

<input checked="" type="checkbox"/>		自由に描く和紙ちぎり絵 貼って楽しい! 飾ってうれしい!	田中悠子 講師 主婦の友社 2018/04 978-4-07-429000-0 NDC:726.9 対象:中学/小高/小中	本体 1,400円	出荷可能
<input checked="" type="checkbox"/>		妖怪たぬきボンチキン雪わらしとのやくそく	山口理 作, 細川昭々 絵 文芸堂 2018/04 978-4-7999-0193-9 NDC:913.6 対象:小中	本体 1,300円	お取り寄せ
<input checked="" type="checkbox"/>		生きものたちのサバイバルストーリー 1	得意はジェット噴射! オニヤンマ 満洲原 原作 中野幸雄 文, 河村誠 絵 星の理恵 2018/04 978-4-69294-568-7 NDC:481.7 対象:小中/小低	本体 1,600円	お取り寄せ

## ② 選定候補の登録

☑チェックを付けたら、「まとめて選定候補へ」ボタンをクリックします。選定候補に登録されます。

一括して選定したい場合はまとめてチェック [すべてチェック](#) [解除](#) [まとめて選定候補へ](#) [選定候補に追加しました](#)

<input checked="" type="checkbox"/>		自由に描く和紙ちぎり絵 貼って楽しい! 飾ってうれしい!	田中悠子 講師 主婦の友社 2018/04 978-4-07-429000-0 NDC : 726.9	本体 1,400円	
<input checked="" type="checkbox"/>		妖怪たぬきボンチキン雪わらしとのやくそく	山口理 作, 細川昭々 絵 文芸堂 2018/04 978-4-7999-0193-9 NDC : 913.6 対象: 小中		
<input checked="" type="checkbox"/>		生きものたちのサバイバルストーリー 1	得意はジェット噴射! オニヤンマ	本体 1,600円	お取り寄せ

「選定候補に追加しました」と表示されます。



### ③ 選定リストの作成・修正（削除・追加）・印刷

選定候補の選択が終わったら、「選定候補を見る」ボタンをクリックし、どの本を選定リストとして残すかを決めます。

※「選定候補」は一旦ログアウトすると消去されます。「選定候補」から「選定リスト」にしておけばログアウトしても保存されます。

The screenshot shows the e-slip website interface. At the top, there are navigation links like 'e-slip検索', '総合ブックカタログ', etc. The main header includes the e-slip logo and the URL 'www.e-slip.jp'. Below the header, there's a navigation bar with '書籍検索', '注文管理', '本の話題', '蔵書アップロード', and 'メンテナンス'. The main content area is titled '推薦図書検索' and shows search results. A search criteria form is visible, with fields for '書名', '出版社名', 'ISBNコード', etc. The search results show a list of books, with the first one being '自由に描く和紙ちぎり絵 貼って楽しい! 飾ってうれしい!'. The '選定候補を見る' button is circled in red. The page also shows a summary of the selected items, including the number of books and the total amount.

次の「選定リストに追加する」画面に移ります。

最初に、「作成者」を入力し、「②新たに選定リストを作成する」にリスト名を入力します。

※ リスト名には作成ルールがあります。6 ページを参照してください。

図書に☑（チェック）を入れ、「選定リストに追加する」をクリックします。

The screenshot shows the '選定リストに追加する' (Add to Selection List) page. The page has a header with navigation links like '書籍検索', '注文管理', '本の話題', 'マーク受信', and 'メンテナンス'. The main content area is titled '選定リストに追加する'. It contains a form for adding books to a selection list. The '作成者' (Creator) field is circled in red. Below it, there's a section for '選定リストの作成方法を指定してください' (Please specify the method for creating the selection list). The '②新たに選定リストを作成する' (Create a new selection list) option is circled in red. The 'リスト名' (List name) field is also circled in red. The page also shows a summary of the selected items, including the number of books and the total amount. The '選定リストに追加する' button is circled in red.

なお、学校図書充実事業では、注文に使用する選定リストは、次の名前付けのルールに従ってリスト名を付けてください。

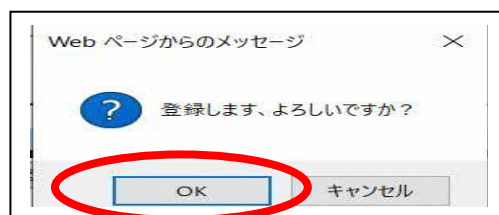
〔作成者の名前付けルール〕

図書担当者名フルネーム 例：島根 太郎

〔注文に使用する選書リストの名前付けルール〕

所属所コード（学校図書充実事業用）＋所属所名 例：336001〇〇市立△△小学校

次のとおり確認メッセージが出ますので、「OK」をクリックしてください。



① ～③を繰り返し、今年度注文する図書を選択します。

「選定リストの確認」画面が表示されます。これで「選定リスト」が作成されました。

書籍検索	注文管理	本の話題	マーク受信	メンテナンス
<b>選定リストの確認</b>				
選定リスト名 <input type="text" value="336001〇〇市立△△小学校"/>		島根 太郎が作成しました		
点数合計：3点 冊数合計：3冊 本体金額合計：5,300円		<input type="button" value="＜戻る"/> <input type="button" value="発注する＞"/>		
並び順変更 <input type="button" value="6入力順"/> <input type="button" value="変更"/>		<input type="button" value="リスト印刷"/> <input type="button" value="CSVダウンロード"/> <input type="button" value="選定リスト保存"/> <input type="button" value="全ページ選択データ一括削除"/>		
件数：3件 ページ(1/1)		1		
<a href="#">すべてチェック</a> <a href="#">解除</a>				
		自由に描く和紙ちぎり絵 貼って楽しい！飾ってうれしい！		
田中悠子／講師 主婦の友社 2018/04 978-4-07-429000-0 <a href="#">内容詳細を見る</a>		本体 1,400円		
分類記号：726.9 図書記号：ジ 管理番号：		ページ数・サイズ：93p 26cm 別置： <input type="text"/> 0-10分類：726.9 巻冊記号： <input type="text"/> 書誌番号： <input type="text"/>		
		予算費目： <input type="text"/> 保管場所： <input type="text"/> 発注コメント： <input type="text"/>		

## 【作成した「選定リスト」の確認・修正（削除・追加）・印刷について】

### ○「選定リスト」の確認

作成した「選定リスト」はいつでも「注文管理」の「選定リスト一覧」から確認ができます。

注文管理

選定リスト一覧

注文管理 > 選定リスト一覧

- ・現在作成されている選定リストの確認ができます。
- ・複数の選定リストをまとめて発注することができます。

▼発注商品確定STEP

STEP1 選定リストの選択 >> STEP2 発注商品の確認 >> STEP3 発注書店の選択及び発注実行 >> STEP4 発注完了

次ステップへ>>

すべてチェック 解除 削除

件数: 7件

選択	選定リスト名	作成者	点数	作成日	更新日
<input checked="" type="checkbox"/>	中身を見る 336001〇〇市立△△小学校	島根 太郎	3	2021/01/04	2021/01/04
<input type="checkbox"/>	中身を見る 図鑑	峰村	6	2019/09/10	2019/09/10
<input type="checkbox"/>	中身を見る 0001	tanaka0907	20	2019/09/07	2019/09/07
<input type="checkbox"/>	中身を見る 歴史 小学校	峰村	2	2019/02/27	2019/02/27
<input type="checkbox"/>	中身を見る 広島	峰村	3	2019/02/26	2019/02/26
<input type="checkbox"/>	中身を見る 倉吉	峰村	12	2018/07/07	2018/07/07
<input type="checkbox"/>	中身を見る 集約リスト20171221104917	管理者	4	2017/12/21	2017/12/21

確認する「選定リスト」の□をクリックして☑（チェック）を入れ、「中身を見る」をクリックします。先ほどの「選定リストの確認」画面が表示されます。

### ○「選定リスト」の削除

発注不可の商品の場合、画面上で朱書きで注意喚起されます。  
その場合削除する必要があります。

書籍検索 注文管理 本の話 マーク受信 メンテナンス

選定リストの確認

選定リスト名: 336001〇〇市立△△小学校 島根 太郎が作成しました

<< 戻る 発注する >>

点数合計: 3点  
冊数合計: 3冊  
本体金額合計: 5,300円

並び順変更: 6入力順 変更

件数: 3件 ページ(1/1) 1

すべてチェック 解除

自由に描く和紙ちぎり絵 貼って楽しい! 飾ってうれしい!

自館蔵書なし

・発注不可の商品です

本体 1,400円

田中悠子|講師  
主婦の友社 2018/04  
978-4-07-429000-0 内容詳細を見る

ページ数・サイズ: 93p 26cm

分類記号: 726.9 0-加分類: 726.9

図書記号: ジ 巻冊記号:

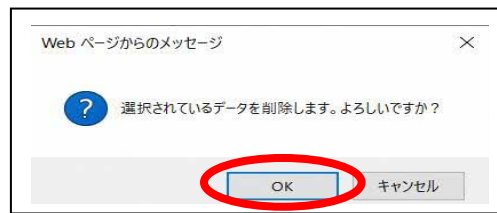
管理番号: 書誌番号:

この場合、発注できませんので代替の図書を選ぶ必要があります。

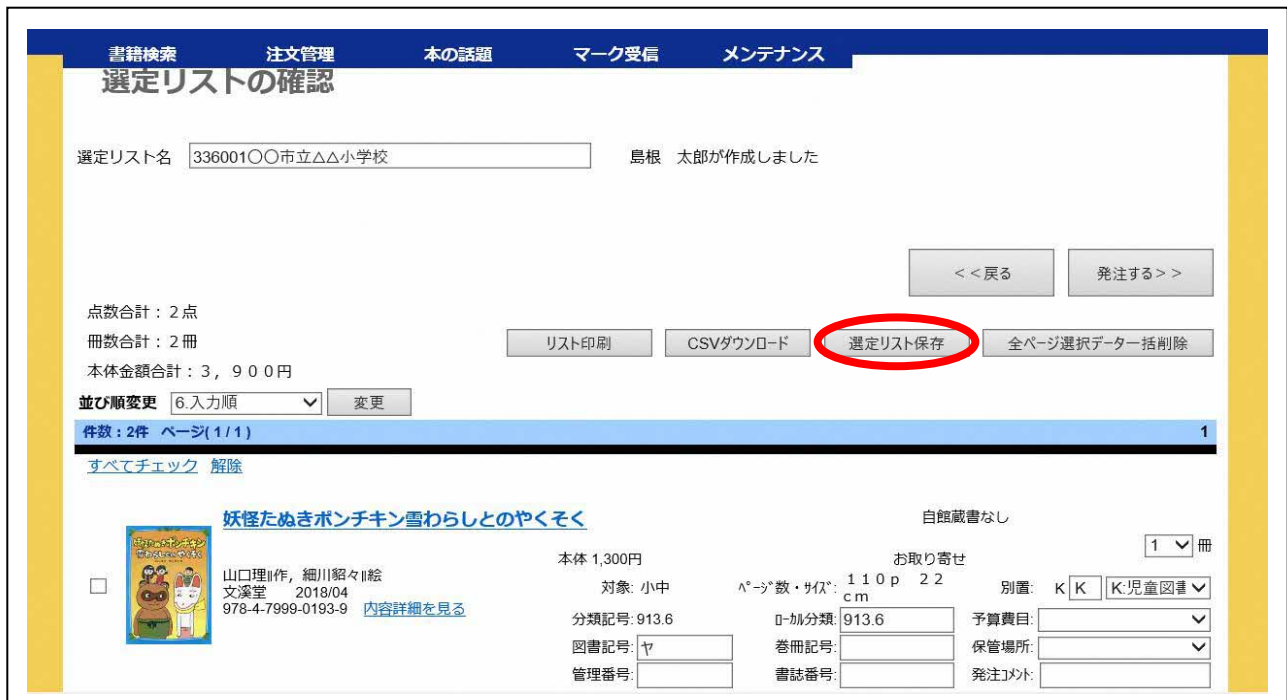
□をクリックして☑（チェック）を入れ、「全ページ選択データ一括削除」をクリックします。



次のとおり確認メッセージが出ますので、「OK」をクリックしてください。



これでデータが削除されました。続いて「選定リスト保存」をクリックして保存してください。

The screenshot shows a web application interface for managing a selected list. At the top, there are navigation tabs: "書籍検索" (Book Search), "注文管理" (Order Management), "本 の 話 題" (Topic), "マーク受信" (Receive Mark), and "メンテナンス" (Maintenance). The main heading is "選定リストの確認". Below this, there is a form with "選定リスト名" (Selected List Name) set to "336001〇〇市立△△小学校" and "島根 太郎が作成しました" (Created by Taro Shimane). On the right, there are buttons "<< 戻る" (Back) and "発注する >>" (Order). Below these, there are buttons "リスト印刷" (Print List), "CSVダウンロード" (Download CSV), "選定リスト保存" (Save Selected List - circled in red), and "全ページ選択データ一括削除" (Delete All Page Selection Data at Once). On the left, there are summary statistics: "点数合計: 2点" (Total Points: 2), "冊数合計: 2冊" (Total Volumes: 2), and "本体金額合計: 3,900円" (Total Base Amount: 3,900 yen). There is also a dropdown for "並び順変更" (Change Sort Order) set to "6.入力順" (6. Input Order) and a "変更" (Change) button. Below the statistics, it says "件数: 2件 ページ(1/1)" (Number of items: 2 items, Page 1/1). There is a link "すべてチェック 解除" (Check all, Release). The main content area shows a book entry for "妖怪たぬきポンチキン雪わらしとのやくそく" (Yakaidanuki Ponchikin Yukiwarashi to no Yakusoku) by 山口理作 (Yamaguchi Ritsaku) and 細川紹々 (Hosokawa Shosha), published by 文溪堂 (Bunkido) in 2018/04. The book has a price of 1,300 yen and is for elementary school students. There are fields for classification number (913.6), book number (ヤ), and management number. On the right, there are fields for page count (110 p), size (22 cm), and other details. The "選定リスト保存" button is circled in red.

何もメッセージは表示されませんが、「選定リスト」が上書き保存されます。  
なお、誤って選択した図書等につきましても同様の手順で削除を行ってください。

## ○「選定リスト」の追加

① ～③の手順通りに再度書籍検索から図書を選択します。

次の、「選定リストに追加する」画面まで来たら、「作成者」を入力し、  
「既存の選定リストに追加する」から追加したい「選定リスト」をプルダウン選択します。  
次に追加したい図書に☑（チェック）を入れ、「選定リストに追加する」ボタンをクリック  
します。

書籍検索 注文管理 本の話題 マーク受信 メンテナンス

## 選定リストに追加する

作成者 島根 太郎

現在の選定候補商品は  
点数合計: 1 点  
冊数合計: 1 冊  
本体金額合計: 1,600 円  
です

■選定リストの作成方法を指定して下さい

①既存の選定リストに追加する  
336001〇〇市立△△小学校 中身を見る

②新たに選定リストを作成する

対象行にチェックを入れて、ボタンを押してください

初期値指定  
予算費目 -未指定-  
保管場所 -未指定-  
※今回登録する商品に対して有効です  
※未指定でも登録できます

件数: 1件 ページ(1/1)

すべてチェック 解除 削除 選定リストに追加する>>

☒ **もふかわ☆ミニミニ動物**  
学研の図鑑LIVE petit  
小宮輝之監修  
学研プラス 2020/12  
978-4-05-205246-0 [内容詳細を見る](#) 本体 1,600円 お取り寄せ

次のとおり確認メッセージが出ますので、「OK」をクリックしてください

Web ページからのメッセージ

登録します、よろしいですか？

OK キャンセル

「選定リストの確認」画面が表示されます。次のとおり図書が追加されました。

書籍検索 注文管理 本の話題 マーク受信 メンテナンス

## 選定リストの確認

選定リスト名 336001〇〇市立△△小学校 島根 太郎が作成しました

<<戻る 発注する>>

点数合計: 3 点  
冊数合計: 3 冊  
本体金額合計: 4,500 円

並び順変更 6.入力順 変更

件数: 3件 ページ(1/1)

すべてチェック 解除

**妖怪たぬきポンチキン雪わらしとのやくそく** 自館蔵書なし 1 冊  
山口理恵, 細川望々 絵  
文芸堂 2018/04  
978-4-7999-0193-9 [内容詳細を見る](#)  
本体 1,300円  
対象: 小中 ページ数・サイズ: 110 p 22 cm  
分類記号: 913.6 D-誌分類: 913.6 予算費目: 別冊: K [K] [K] 児童図書  
図書記号: ヤ 巻冊記号: 保管場所: 発注単位: 1

**生きもののサバイバルストーリー 1** 自館蔵書なし 1 冊  
得意はジェット噴射! オニヤンマ  
満洲原良作 中野幸雄 文, 河村誠 絵  
星の環会 2018/04  
978-4-89294-588-7 [内容詳細を見る](#)  
本体 1,600円  
対象: 小中/小高 ページ数・サイズ: 64 p 22 cm  
分類記号: 481.7 D-誌分類: 481.7 予算費目: 別冊: K [K] [K] 児童図書  
図書記号: イ 巻冊記号: 1 保管場所: 発注単位: 1

**もふかわ☆ミニミニ動物** 自館蔵書なし 1 冊  
学研の図鑑LIVE petit  
小宮輝之監修  
学研プラス 2020/12  
978-4-05-205246-0 [内容詳細を見る](#)  
本体 1,600円  
対象: 小 ページ数・サイズ: 126 p 25 cm  
分類記号: 480 D-誌分類: 480 予算費目: 別冊: K [K] [K] 児童図書

## ○「選定リスト」の印刷

「リスト印刷」をクリックして印刷ができます。また「CSVダウンロード」もできます。

## ④ 選定リストの選択

発注する選定リストを選択します。

発注する図書を選択します。選定リストの登録されているすべての図書を発注する場合、「すべてチェック」をクリックしてください。

同じ本を2冊以上注文する場合は、冊数を変更してください。

予算額に気を付けてください。(画面の表示は本体金額合計です。)

なお、限度額超過等で削除が必要な場合は、7ページ『「選定リスト」の削除』を参考に削除してください。

選択後、「発注する」ボタンをクリックしてください。

### 【注】

画面表示金額には、消費税が含まれていません。消費税額を加算した額で、限度額内であるか確認してください。

## ⑤ 発注商品の確認

ここでは、最終的に発注する商品を確認します。  
次の内容確認を行ってください。

### 〔 チェック項目 〕

- ☐ 注文内容に間違いがないか確認
- ☐ 冊数に間違いがないか確認
- ☐ 合計金額が限度額内かどうか確認

問題なければ「すべてチェック」をクリックし「次ステップへ」をクリックしてください。  
削除する場合は、10 ページ同様、7 ページ『○「選定リスト」の削除』を参照に削除してください。

書籍検索 注文管理 本の話 マーク受信 メンテナンス

### 発注商品の確認

▼発注商品確定STEP

STEP1 選定リストの選択 >> STEP2 発注商品の確認 >> STEP3 発注書店の選択 及び 発注実行 >> STEP4 発注完了

点数合計: 3点  
冊数合計: 3冊  
本体金額合計: 4,500円

並び順変更 8冊/1冊 変更

件数: 3件 ページ(1/1) 1

すべてチェック 削除

妖怪たぬきポンチキン雪わらしとのやくそく

山口理作, 細川紹々 文溪堂 2018/04 978-4-7999-0193-9 内容詳細を見る

本体 1,300円 対象: 小中 分類記号: 913.6

自館蔵書なし

<< 前ステップへ 次ステップへ >>

リスト印刷 CSVダウンロード 選定リスト保存 全ページ選択データ一括削除

再度確認を!

前ステップの「選定リストの選択」でもできます(10 ページ参照)が、発注する図書リストを印刷できます。また、CSV データをダウンロードすることができますので 必要に応じて印刷・保存してください。

## ⑥ 発注書店の選択及び発注実行

ここでは発注先を確定します。

発注先書店として「島根図書館サービス」をプルダウン選択し、「発注」ボタンをクリックしてください。

それ以外は選択しないでください。学校図書充実事業としての扱いができません。

書籍検索 注文管理 本の話題 蔵書マップ メンテナンス

### 発注処理

▼発注商品確定STEP

STEP1 選定リストの選択 >> STEP2 発注商品の確認 >> STEP3 発注書店の選択及び発注実行 >> STEP4 発注完了

■発注先書店を選択してください

島根図書館サービス ▼

■確認してよろしければ右上の発注ボタンをクリックしてください  
発注を取り消すことはできません。十分ご確認ください

<<前ステップへ 発注>>

「島根図書館サービス」をプルダウン選択

これで発注が確定します。

### 〔重要〕

- ◎ 発注後の変更は認められませんので、注意してください。
- ◎ 限度額を超過した場合は、選定リストの最下段に記載された図書から削除します。